

TROPHEE JEAN REYNAL 2013/2014

RAPPEL REGLEMENT

Le Trophée Jean REYNAL est un classement établi à partir des résultats de l'ensemble des compétitions par équipe de catégorie d'âge organisées en Aquitaine.

Pour chacune des compétitions, le total de la meilleure équipe de chaque club en garçons et en filles est retenu.

- ▶ Coupe Interclubs Benjamins (Plots 1 et 2)
- ▶ Journée Régionale Benjamins
- ▶ Coupe Interclubs Minimes

Au total 8 scores, au maximum peuvent ainsi être cumulés.

LE PODIUM

1	AQUA LONS BARRACUDAS	CD64	54831 pts
2	AS AMBARÈS	CD33	51875 pts
3	DAUPHINS PALOIS	CD64	49488 pts

LES CLUBS

41 clubs sont classés cette saison dans le Trophée Jean Reynal, soit un club de moins qu'en 2013 sur des modalités légèrement différentes puisque seules les épreuves par équipes réservées aux Benjamins et aux Minimes ont été comptabilisées à raison, pour chaque compétition de la meilleure équipe Dames et de la meilleure équipe Messieurs.

A noter que le S.U. Agen, classé 3ème en 2013, en raison de la fermeture du bassin au premier trimestre n'a pu présenter qu'une équipe mixte lors de la journée régionale Benjamins et n'est donc pas classé cette saison. Au total avec Pau Natation et le Bordeaux EC, ce sont 3 clubs classés en 2013 qui ne sont pas présents en 2014.

2 clubs non classés en 2013, l'AS La Teste et Les Coqs Rouges de Bordeaux, tous 2 de Gironde, apparaissent en 2014 avec 3 équipes au total sur les 2 catégories d'âges concernées.

LA REPRESENTATION DES CLUBS DANS LES COMPETITIONS

- ▶ **14 clubs, soit 34% sont représentés sur toutes les compétitions en Filles et en Garçons.**
- ▶ **9 clubs, soit 21.9% ne sont pas représentés aux IC Minimes**
- ▶ 17 clubs sont représentés en Filles dans toutes les compétitions
- ▶ 16 clubs sont représentés en Garçons dans toutes les compétitions

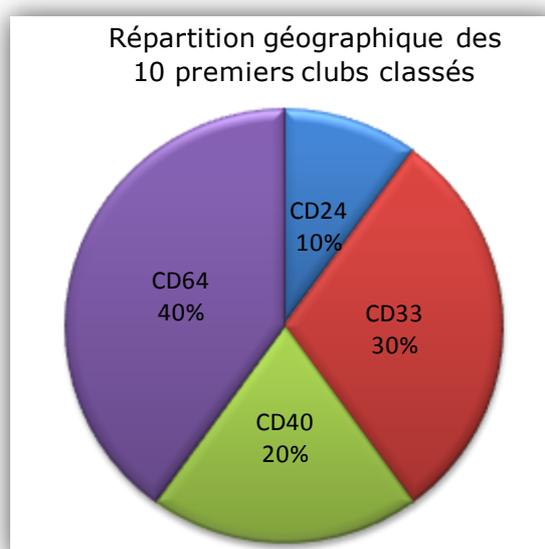
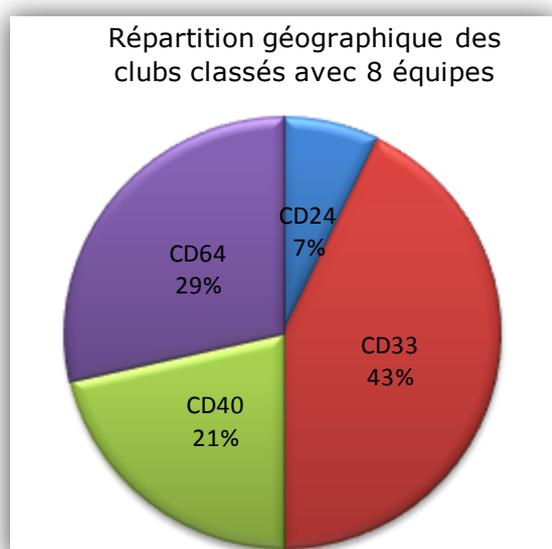
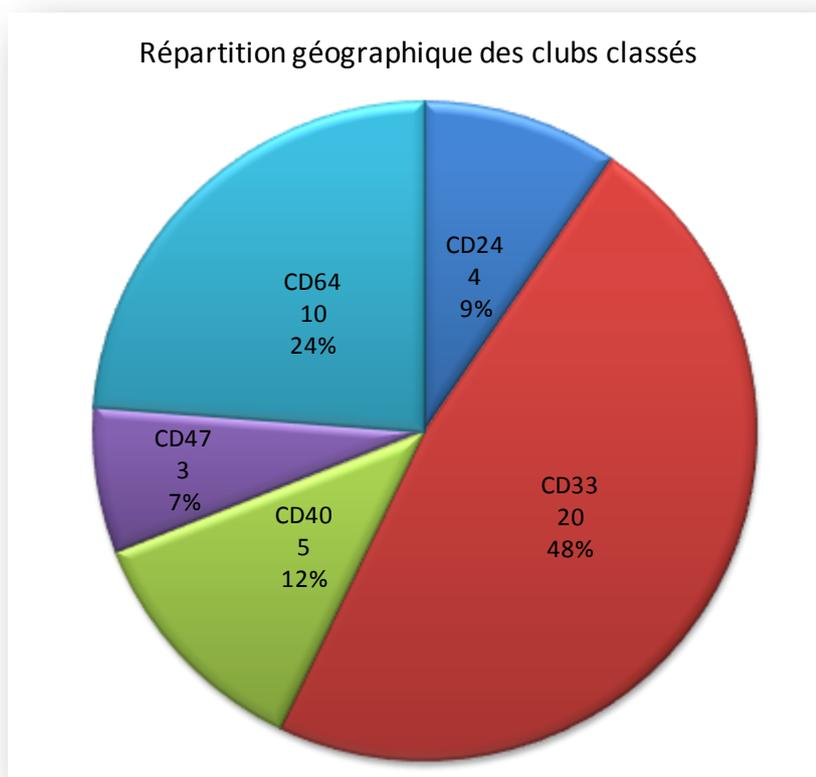
- ▶ 6 clubs n'ont présenté aucune équipe Garçons
- ▶ 2 clubs n'ont présenté aucune équipe Filles

LE CLASSEMENT ET LA REPARTITION GEOGRAPHIQUE

Les 10 premiers clubs sont présents sur chaque compétition en garçons et en filles, soit 8 équipes comptabilisées pour le classement.

De la 11^e à la 20^e place les clubs ont entre 6 et 8 équipes comptabilisées.

De la 21^e à la 30^e place le total est obtenu par 3 à 6 équipes.



LE CLASSEMENT EN DETAILS

2013/2014			TOTAL	Nb d'Equipes	IC Benj Plot 1		IC Benj Plot 2		IC Minimés		Journée Rég	
Rg	CLUB	DEP			D	M	D	M	D	M	D	M
1	AQUA LONS BARRACUDAS	CD64	54831	8	6114	5136	7512	5987	8271	8611	7776	5424
2	AS AMBARÈS	CD33	51875	8	6105	3555	7176	4120	9359	8217	8089	5254
3	DAUPHINS PALOIS	CD64	49488	8	5518	4493	6434	4568	9256	7429	6770	5020
4	AS LIBOURNE NATATION	CD33	47921	8	5152	3533	7252	3403	8054	7386	8103	5038
5	A C AGGLOMERATION PERIGUEUX	CD24	47723	8	5420	4217	6559	4236	5725	7788	8199	5579
6	ASC PESSAC-ALOUETTE	CD33	46930	8	4231	3428	5187	4450	8767	8090	7165	5612
7	BAYONNE-AVIRON BAYONNAIS	CD64	46555	8	4612	3827	5265	5800	6880	8057	6077	6037
8	DAUPHINS ST-PIERRE-DU-MONT	CD40	46513	8	4268	4513	5067	5312	7451	7686	6015	6201
9	ANGLLET OLYMPIQUE	CD64	41028	8	3211	4729	3725	5721	6850	6638	3833	6321
10	STADE MONTOIS NATATION	CD40	40530	8	5455	3606	5906	3783	6817	4020	6919	4024
11	SA MÉRIGNAC	CD33	35952	7	2537	3259	4286	3925	8463	8436		5046
12	GIRONDINS BORDEAUX	CD33	34042	6	5606	3820	6425	3621		8326	6244	
13	ORTHEZ MOURENX NATATION	CD64	33528	7	4991	2844	6356	3167		6739	6041	3390
14	MAREMNE ADOUR COTE-SUD NAT	CD40	33176	8	2154	3991	2243	5077	7459	4229	3076	4947
15	CN BERGERAC	CD24	30800	7	4208	2009	4829	2970	8084		5331	3369
16	ASSOCIATION ORNON NATATION	CD33	30721	8	3008	2408	3711	2211	7490	5076	4242	2575
17	UNION ST-BRUNO BORDEAUX	CD33	28243	6	5216		4761	2321		6365	6047	3533
18	CN HENDAYE	CD64	25998	6	3341		4263	2743	7064		5501	3086
19	SB BORDEAUX BASTIDE	CD33	25295	8	1541	1799	2620	1825	5783	4981	3546	3200
20	CMO BASSENS NATATION	CD33	23296	8	3357	1829	2904	1738	4304	2660	3679	2825
21	AS ST-MÉDARD-EN-JALLES	CD33	23066	6	4440	2333	5324	3104			5419	2446
22	ASPTT PAU	CD64	22461	4	4909		6024			4853	6675	
23	BIARRITZ OLYMPIQUE	CD64	21987	4	2964		5776		6983		6264	
24	OLORON NATATION 64	CD64	20054	4	4147		5728				6435	3744
25	A URKIROLAK SJ DE LUZ-CIBOURE	CD64	19222	5	4546		5652	1943			5488	1593
26	ES BLANQUEFORT	CD33	18946	3	4113				8712	6121		
27	SAM LESPARRE NATATION	CD33	17808	4	4719		5640				6061	1388
28	MARMANDE NATATION	CD47	17743	3			4337		8637		4769	
29	CN ST-ASTIER	CD24	14478	5	2928	1984	3309	1598		4659		
30	BASSIN MEDOCAIN NAT PAUILLAC	CD33	12800	4			3143			4212	3914	1531
31	AS LA TESTE	CD33	12400	3			2231		6192	3977		
32	CN BISCARROSSE	CD40	12181	2					7103		5078	
33	VAL DE L'EYRE NATATION	CD33	9754	3	3161		3544			3049		
34	CERCLE DES NAGEURS DE TALENCE	CD33	8758	1					8758			
35	C NATATION DE HAGETMAU	CD40	8542	2	3785		4757					
36	ANDERNOS ESPADONS THALASSA	CD33	8199	2				2384		5815		
37	COPO PÉRIGUEUX NATATION	CD24	8055	4	2057	1089					3160	1749
38	LORMONT NATATION	CD33	7209	3		2147	2695	2367				
39	COQS ROUGES BORDEAUX	CD33	6894	3			1383	994		4517		
40	EYSINES AQUA PLUS	CD33	6107	1							6107	
41	CN VILLENEUVE-SUR-LOT	CD47	3880	1								3880

EVOLUTION DU CLASSEMENT DES CLUBS AU "TJR" DE 2013 A 2014

Ci-contre le classement des clubs au Trophée Jean REYNAL en 2013 et en 2014 (rg) et son évolution en nombre de places perdues, gagnées ou équivalentes.

Tableau de synthèse à observer avec la réserve de la modification des modalités de classement.

En 2014 suppression de l'IC jeunes et prise en compte d'une équipe en filles et en garçons pour la journée régionale Benjamins. (en 2013 un seul total retenu, le meilleur en garçons ou filles ou mixte).

club	dep	rg 2013	rg 2014	Evol.
AQUA LONS BARRACUDAS	CD64	4	1	↗ 3
AS AMBARÈS	CD33	5	2	↗ 3
DAUPHINS PALOIS	CD64	17	3	↑ 14
AS LIBOURNE NATATION	CD33	10	4	↗ 6
A C AGGLOMERATION PERIGUEUX	CD24	15	5	↗ 10
ASC PESSAC-ALOUETTE	CD33	1	6	↘ -5
BAYONNE-AVIRON BAYONNAIS	CD64	7	7	↔ 0
DAUPHINS ST-PIERRE-DU-MONT	CD40	24	8	↑ 16
ANGLET OLYMPIQUE	CD64	14	9	↗ 5
STADE MONTOIS NATATION	CD40	2	10	↘ -8
SA MÉRIGNAC	CD33	6	11	↘ -5
GIRONDINS BORDEAUX	CD33	9	12	↘ -3
NATATION CLUB ORTHEZIEN :ORTHEZ	CD64	13	13	↔ 0
MAREMNE ADOUR COTE-SUD NAT	CD40	32	14	↑ 18
CN BERGERAC	CD24	20	15	↗ 5
ASSOCIATION ORNON NATATION	CD33	37	16	↑ 21
UNION ST-BRUNO BORDEAUX	CD33	8	17	↘ -9
CN HENDAYE	CD64	19	18	↗ 1
SB BORDEAUX BASTIDE	CD33	16	19	↘ -3
CMO BASSENS NATATION	CD33	36	20	↑ 16
AS ST-MÉDARD-EN-JALLES	CD33	30	21	↗ 9
ASPTT PAU	CD64	18	22	↘ -4
BIARRITZ OLYMPIQUE	CD64	22	23	↘ -1
OLORON NATATION 64	CD64	27	24	↗ 3
A URKIROLAK SJ DE LUZ-CIBOURE	CD64	23	25	↘ -2
ES BLANQUEFORT	CD33	11	26	↓ -15
SAM LESPARRE NATATION	CD33	35	27	↗ 8
MARMANDE NATATION	CD47	12	28	↓ -16
CN ST-ASTIER	CD24	28	29	↘ -1
SPIC NATATION PAUILLAC /BASSIN M	CD33	34	30	↗ 4
AS LA TESTE	CD33	NP	31	
CN BISCARROSSE	CD40	25	32	↘ -7
VAL DE L'EYRE NATATION	CD33	38	33	↗ 5
CERCLE DES NAGEURS DE TALENCE	CD33	29	34	↘ -5
C NATATION DE HAGETMAU	CD40	33	35	↘ -2
ANDERNOS ESPADONS THALASSA	CD33	40	36	↗ 4
COPO PÉRIGUEUX NATATION	CD24	39	37	↗ 2
LORMONT NATATION	CD33	42	38	↗ 4
COQS ROUGES BORDEAUX	cd33	NP	39	
EYSINES AQUA PLUS	CD33	31	40	↘ -9
CN VILLENEUVE-SUR-LOT	CD47	21	41	↓ -20
SU AGEN	CD47	3	NP	
BORDEAUX ÉTUDIANTS CLUB	CD33	26	NP	
PAU NATATION	CD64	41	NP	